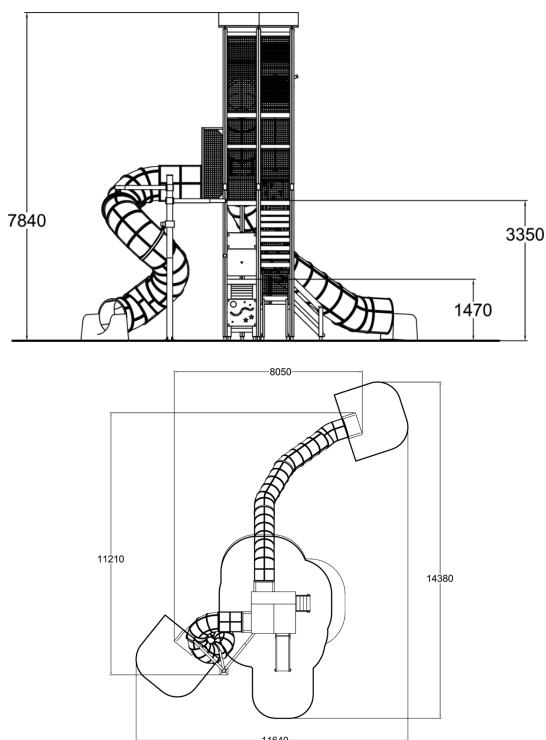





-  Antal klättring 2
-  Antal lekpaneler 3
-  Antal tak 1
-  Antal rutschkanor 3
-  Antal torn 4



I Skyline City kan du klättra så högt upp att du har utsikt över hela lekplatsen, och lite till. Tornet som är sex meter högt, har stålättsväggar och transparenta väggar man kan titta ut genom, repgolv att balansera över, tubrutsch att åka ner för och många fler spännande funktioner. Välj färg på HPL-väggar och stolpar för att matcha med andra produkter!



Åldersgrupp	2+
Antal användare	36
Längd, mm	11210
Bredd, mm	8050
Höjd mm	7840
Islagsyta M ²	43.2
Fallyta, M ²	45.5
Minimum utrymmeshöjd, mm	8000
Max fri fallhöjd, mm	1470
Säkerhetsstandard	EN 1176-1, 3 TÜV
Monteringstid (1 person) tim	42
Färg på träkomponenter	
Färg på metallkomponenter	
Färger på väggar och HPL-ko	
Färg på rep	